

СОДЕРЖАНИЕ


К родителям	3
К детям	5
Русский алфавит	6
Часть I. Учим русские буквы	7
Часть II. Читаем слоги и слова	71
Диплом	101

Уу


(у)



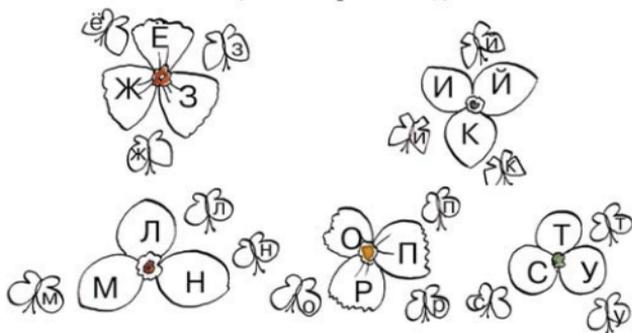
УЛИТКА



Раскрась полоски улитки с большой буквой **У** зелёным цветом, а с маленькой у — фиолетовым.




Сравни большие буквы с маленькими. Раскрась одинаковым цветом мотыльков и лепестки, на которые они должны сесть.



Напиши буквы, которые ты выучил.

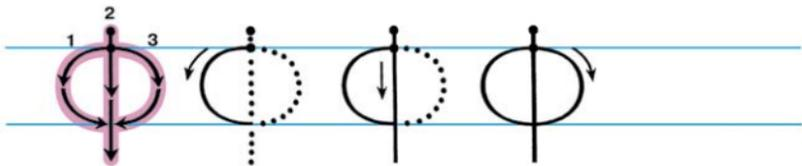
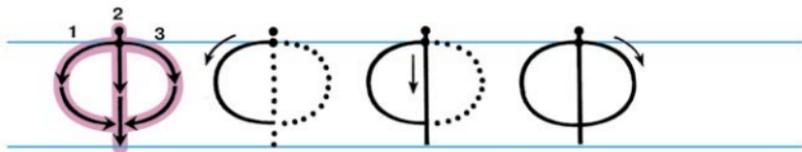


Ф ф



(эф)

ФЛАГ



Раскрась флажки с большой буквой **Ф** **красным** цветом, а с маленькой **ф** — **зелёным**.



Допиши маленькую или большую букву.

Д... ..е ...ё Ж... З... ..и Й... К... ..л
...М Н... ...о ...п Р... С... ..т У... ..ф

Напиши буквы, которые ты выучил.





У у

1. Найди букву У и раскрась её.

УМНИЦА
МАМУЛЯ
УЛИЦА

БАБУЛЯ
БУЛОЧКА
ПЕТУХ

3. Соедини рисунки со словами.

МУХА

УХО

КУРИЦА

УТЮГ



2. Помоги слограм стать ласковыми словами. Прочитай эти слова.

МА-МУ-
ПА-ПУ-
БА-БУ-
ДЕ-ДУ-
СЫ-НУ-

ЛЯ

4. Угадай, кто так «говорит».

МУ-МУ

КУ-КУ

КУ-КА-РЕ-КУ

ГА-ГА-ГА

МЯУ-МЯУ

ГАВ-ГАВ

КВА-КВА

5. Найди вместе с мамой птиц, которые «спрятались» в этих буквах.



Может быть, это: утка, петушок, ворона, цыплёнок, кукушка, курица?

6. Читай. Напиши слова.

НАТУЛЯ _____

РАДУГА _____

РУКА _____

БУМАГА _____

УЛИЦА _____

СУМКА _____

УЖИН _____

— РИТА, РИСУЙ!

— ХОРОШО, МАМУЛЯ.

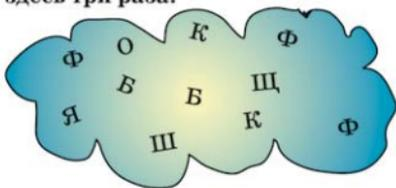
Я НАРИСУЮ РАДУГУ.

Ф

ф



1. Найди букву, которая написана здесь три раза.



2. Впиши первую букву.
Какое слово получилось?

ф



Отвечь: фрутка.

3. Прочитай слоги по стрелкам.



5. Найди вместе с мамой названия знакомых тебе вещей.



4. Прочитай слова с помощью буквы Ф.

_УТБОЛ

КО_Е

_ЛАГ

_ОНАРЬ

КЕ_ИР

ЖИРА_

6. Читай. Напиши слова.

ФЕДЯ _____

ФЕНЯ _____

ФАРТУК _____

КОФТА _____

ФУТБОЛ _____

КОФЕ _____

— ФАНТИК, ФУ! НЕ ТРОГАЙ

ФАРТУК.

ФЕДЕ КУПИЛИ ФУТБОЛКУ.